



Basis Informasi Manajemen Penelitian dan Pengabdian kepada Masyarakat
Universitas Islam Bandung

Petunjuk Teknis **BIMAKU**

<https://bimaku.unisba.ac.id/>



Halaman Menu Reviewer

<https://bimaku.unisba.ac.id/>



LAMAN UTAMA BIMAKU

Laman Utama BIMAku menampilkan halaman awal untuk mengakses menu utama sistem pelaksanaan Penelitian dan Pengabdian kepada Masyarakat (PkM).

Terdiri dari informasi **Tentang Bimaku**, **Dosen**, **Kinerja PPKM**, dan **Login**.



Selamat Datang di,

Basis Informasi Manajemen Penelitian dan Pengabdian
Kepada Masyarakat-Universitas Islam Bandung

SIGN IN



LAMAN LOGIN

Pada laman login ini menampilkan halaman untuk mengakses menu utama.

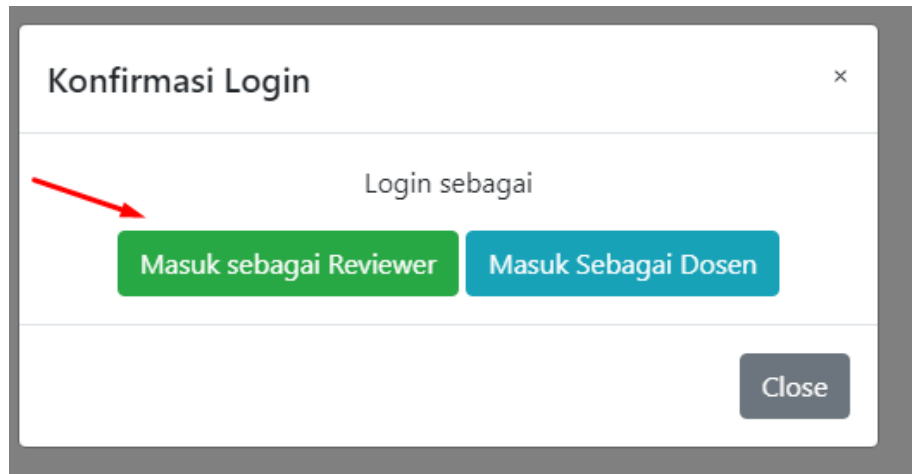
Silahkan masukan **USER & PASSWORD** menggunakan NIK Unisba dan password bimaku.

Contoh:

User : **DXXXXXX**

Password: **bimaku**

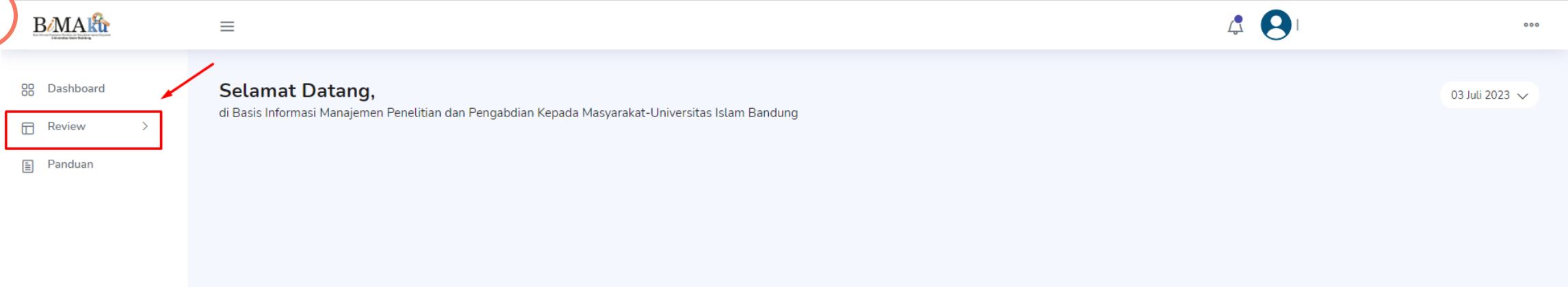
SIGN IN



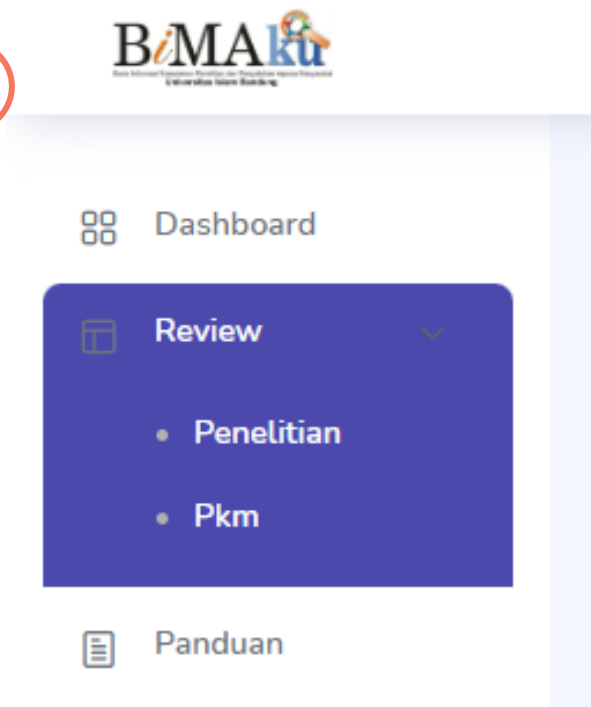
Konfirmasi Akses Login

Akses login dosen terdiri dari 2 jenis yaitu sebagai **Reviewer** dan **Dosen** non reviewer. Jika ingin melakukan penilaian proposal maka pilih menu akses Sebagai Reviewer. Secara otomatis akan muncul tampilan laman penilaian proposal.

1



2



Halaman Dashboard

1. Silahkan pilih menu **Review** pada menu utama
2. Terdapat 2 skema (Penelitian dan PkM).

2

Copy CSV Excel PDF Print

Show 10 entries

Search:

No	Pengaju	Fakultas	Prodi	Tahun Pengajuan	Skema Penelitian	Judul	Biaya Total	Tahapan Review	Status Review	Aksi
1				2022	pdupd		Rp.	Money Laporan Akhir	Belum di Review	
Bidang Unggulan : Sosial Humaniora dan Pendidikan										

1



Dashboard

Review Proposal

- Penelitian
- Pkm

Panduan



Pilih Skema Penilaian

1. Pilih skema pada menu **Review** dengan klik masing-masing skema (Penelitian & PkM)
2. Tampilan list judul untuk di review, terdapat jumlah laporan akhir untuk dinilai

Copy CSV Excel PDF Print

Show 10 entries Search:

No	Pengaju	Fakultas	Prodi	Tahun Pengajuan	Skema Penelitian	Judul	Biaya Total	Tahapan Review	Status Review	Aksi
1				2022	pdupd		Rp	Monev Laporan Akhir	Belum di Review	

Bidang Unggulan:
Sosial Humaniora dan Pendidikan



Menu penilaian

1. Klik tombol **Pensil** untuk masuk pada form nilai pada judul yang tersedia
2. Terdapat keterangan **Belum di Review** sebagai tanda judul laporan akhir belum di nilai

[← Kembali](#)

FORMULIR			
Penilaian Monev Laporan Akhir PDP			
			
Judul Penelitian :			
Fakultas/Program :			
Nama Ketua Peneliti :			
Anggota Peneliti :	Dosen 2 orang, Mahasiswa 3 orang		
		<div>Proposal Laporan Akhir Catatan Harian Luaran</div>	
No	Kriteria Penilaian	Skor	
1	Apakah peneliti mengumpulkan laporan akhir penelitian sesuai jadwal? <input type="radio"/> Tidak <input checked="" type="radio"/> Ya	5	
	(Tidak = 1, Ya = 5)		
	Komentar:		
	<div><input type="text" value="K1"/> Isikan komentar pada kolom yang tersedia</div>		



Form Pendukung Penilaian

1. Terdapat dokumen pendukung penilaian diantaranya **Proposal, Laporan Akhir, Catatan Harian, dan Luaran**.
2. Klik dokumen pendukung untuk melihat hasil laporan akhir, lalu sesuaikan dengan form penilaian yang tersedia.
3. Klik dan pilih salah satu jawaban pada menu sebelah kiri, jika sudah dipilih maka akan muncul nilai pada kolom sebelah kanan.
4. Isikan komentar pada kolom yang tersedia.
5. Isikan seluruh form nilai yang tersedia.

1.	Jumlah	64
2.	Komen Keseluruhan	
3.	<button>Create</button>	



Tampilan Total Penilaian dan Tombol Simpan

1. Tampilan jumlah nilai keseluruhan, otomatis muncul pada form nilai jika penilaian sudah dilakukan
2. Isikan komentar keseluruhan pada kolom yang tersedia
3. Klik tombol **create** jika penilaian sudah terisi keseluruhannya dan akan berubah menjadi tombol **update**

Copy CSV Excel PDF Print

Show 10 entries Search:

No	Pengaju	Fakultas	Prodi	Tahun Pengajuan	Skema Penelitian	Judul	Biaya Total	Tahapan Review	Status Review	Aksi
1				2022	pdupd		Rp .	Monev Laporan Akhir	Sudah di Review	

Bidang Unggulan :
Sosial Humaniora dan Pendidikan



Tampilan Sudah di Review dan Edit Hasil Nilai

1. Jika form sudah dinilai maka tombol berubah berwarna hijau dan tulisan **"Sudah di Review"**
2. Jika ingin mengubah hasil penilaian maka klik tombol **"pensil"**